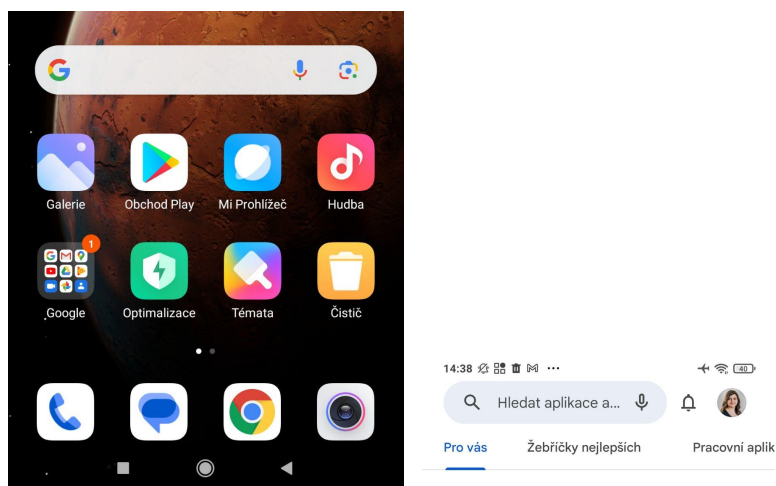


# Návod Android Mobile

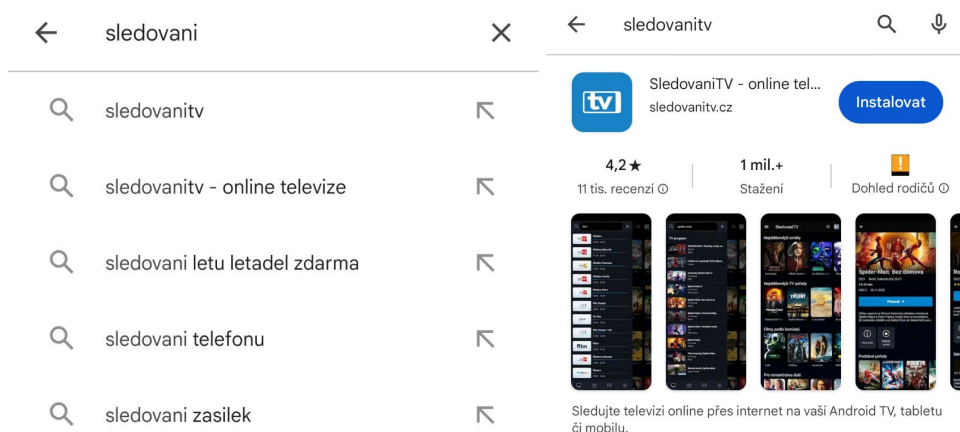
## Instalace

Jak si nainstalovat SledováníTV na telefon nebo tablet se systémem Android?

Na mobilu nebo tabletu si otevřete Obchod Play a klikněte na tlačítko vyhledávání v horní části displeje.



Do vyhledávací lišty napíšte “SledováníTV”. Mezi výsledky vyhledávání by se mělo objevit logo aplikace. Klikněte na “Instalovat” po jeho pravé straně.

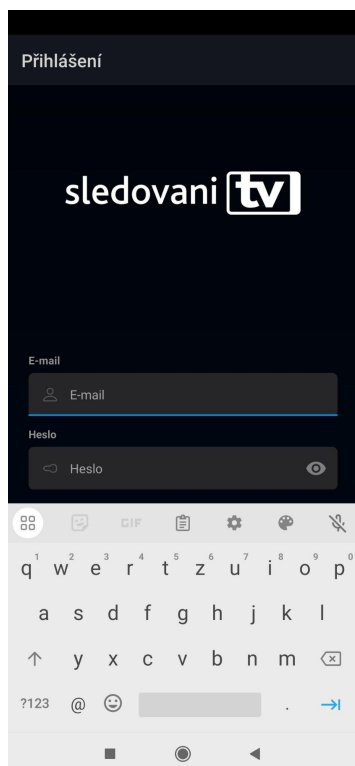


Až se aplikace stáhne, klikněte na “Otevřít”.  
Nyní se do aplikace můžete přihlásit.

## Přihlašování

### Jak se přihlásit pomocí přihlašovacího jména či e-mailu?

Otevřete si aplikaci SledováníTV. Na přihlašovací obrazovce klikněte na pole “E-mail”. Pomocí virtuální klávesnice zadejte e-mailovou adresu nebo uživatelské jméno a potvrďte šipkou v pravém dolním rohu klávesnice.



Klikněte na pole “Heslo” a pomocí klávesnice zadejte heslo ke svému účtu. Heslo potvrďte stisknutím šipky v pravém dolním rohu. Jakmile budou obě pole vyplněná, klikněte na modré tlačítko “Přihlásit se”.

Pokud jsou všechny údaje správné, budete přihlášení. Pohodlně se usadte a užívejte si svou novou internetovou televizi.

### Jak se přihlásit pomocí párovacího kódu?

Na přihlašovací obrazovce klikněte si “Další možnosti přihlášení”. Na obrazovce se objeví 8místný párovací kód.

## Párování


Navštivte <http://sledovani.tv.cz/setup> a zadejte párovací kód.

Párovací kód (09:51)

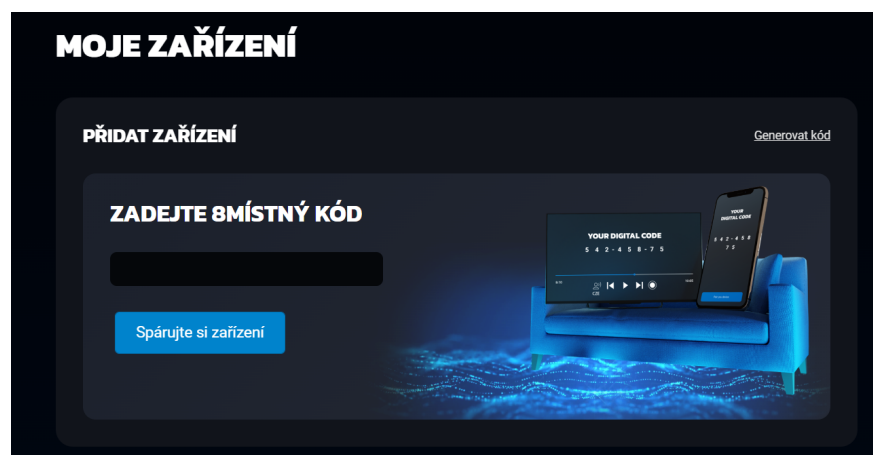
**893-300-32**

**Párovat přes odkaz**

 **Párovat přes Facebook**

 **Párovat přes Google**

Na počítači nebo mobilním telefonu si otevřete webovou stránku <https://sledovani.tv.cz/setup>. Přihlaste se pomocí uživatelského jména / e-mailu a hesla. Otevřete nastavení účtu (v pravém horním rohu obrazovky) a přejděte do sekce “Moje zařízení”.



Do pole zadejte 8místný kód zobrazený na displeji telefonu a klikněte na “Spárujte si zařízení”. Televize se tím připáruje k vašemu účtu a budete přihlášení do aplikace.

Pohodlně se usadte a užívejte si svou novou internetovou televizi!